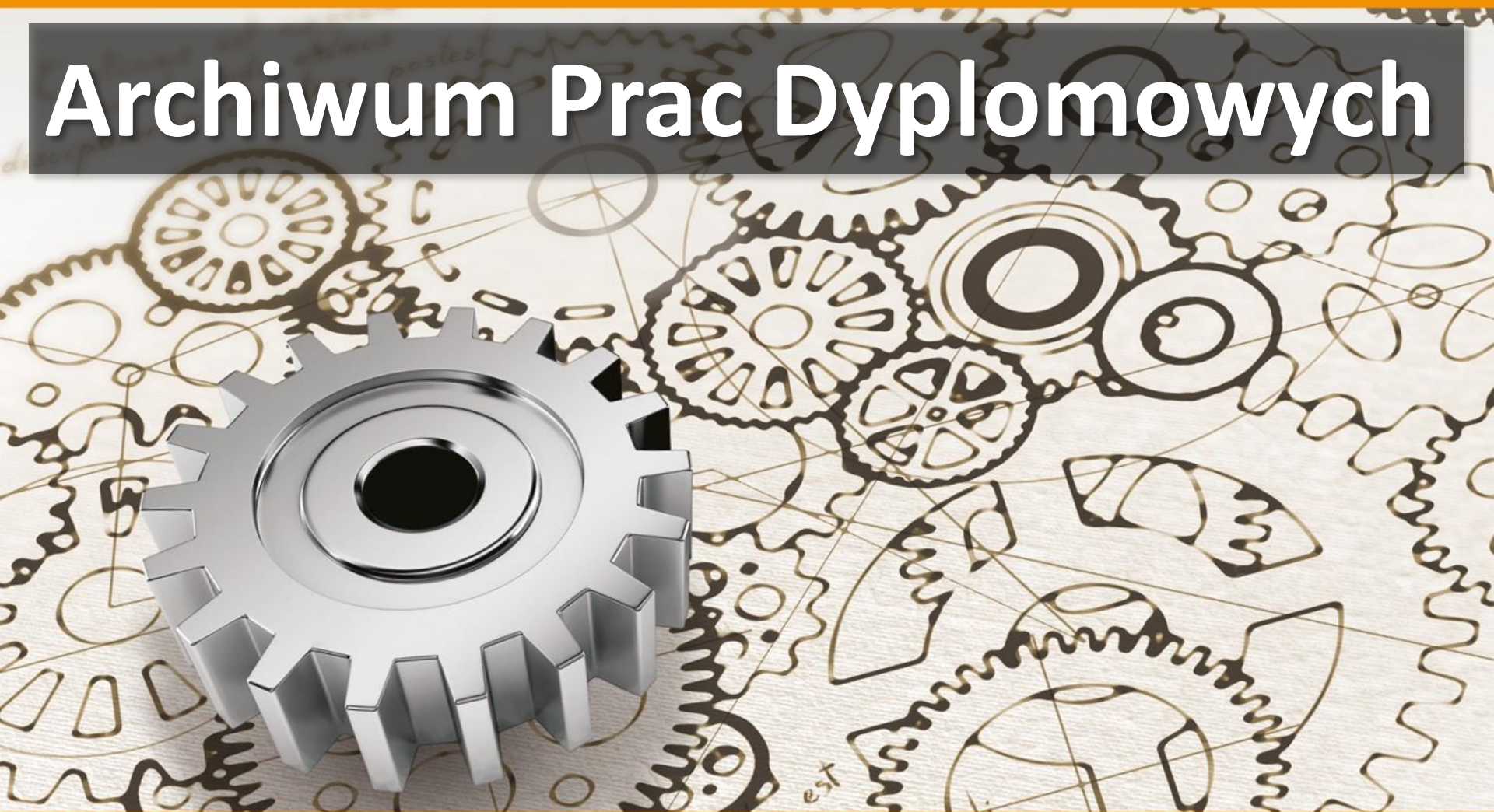


Archiwum Prac Dyplomowych



1. Wpisanie danych pracy

Student loguje się do serwisu APD dostępnego pod adresem <https://apd.usos.pw.edu.pl> używając loginu i hasła do serwisu USOSWeb, klikając na link **zaloguj się** znajdujący się na pasku logowania.

Politechnika Warszawska - Centralny System Uwierzytelniania

Archiwum Prac
lic inż mgr dr

Informacje | Katalog

Witamy w serwisie APD Politechniki Warszawskiej

Strona Główna

Kontakt

Hasła do serwisów USOSWeb i APD

Aby zalogować się do serwisu USOSWeb/APD należy wprowadzić numer PESEL jako login oraz hasło. W przypadku osób, które nie posiadają numeru PESEL, należy zgłosić się do Dziekanatu Swojego Wydziału w celu otrzymania loginu oraz hasła do serwisów USOSWeb/APD. Studenci pierwszego roku logują się używając własnego hasła z systemu Rekrutacja PW, natomiast studenci wyższych lat, którzy do tej pory nie korzystali z serwisu USOSWeb lub APD, logują się hasłem startowym utworzonym według następującego algorytmu:

1. dwie pierwsze litery miejsca urodzenia (małe litery)
2. ostatnie 3 cyfry numeru albumu (indeksu)
3. znak specjalny zależny od ostatniej cyfry numeru albumu (indeksu): 0 -), 1 - !, 2 - @, 3 - #, 4 - \$, 5 - %, 6 - ^, 7 - ?, 8 - *, 9 - (
4. pierwsza litera imienia ojca (duża litera)
5. pierwsza litera imienia matki (duża litera)

Uwaga: W hasle nie występują polskie znaki - zostały one zamienione na znaki "bez ogonków", czyli przykładowo zamiast ł w hasle występuje L.

Przykładowo: *Student Jan Kowalski urodzony w Warszawie, posiadający numer albumu 123456 o imionach rodziców Łucja, Adam posługuje się hasłem startowym: wa456^AL*

Po zalogowaniu się do serwisu, należy zmienić hasło (link "**zmień hasło**" znajduje się w prawym górnym rogu paska logowania).

W przypadku zapomnienia hasła, należy spróbować odzyskać hasło samodzielnie, wykonując procedurę odzyskiwania w aplikacji dostępnej pod [adresem](#). W przypadku braku wystarczających danych w systemie, bądź braku możliwości samodzielnego odzyskania hasła, **należy zgłosić się do Dziekanatu Swojego Wydziału**. Helpdesk techniczny nie wykonuje resetu hasel.

Podręcznik APD

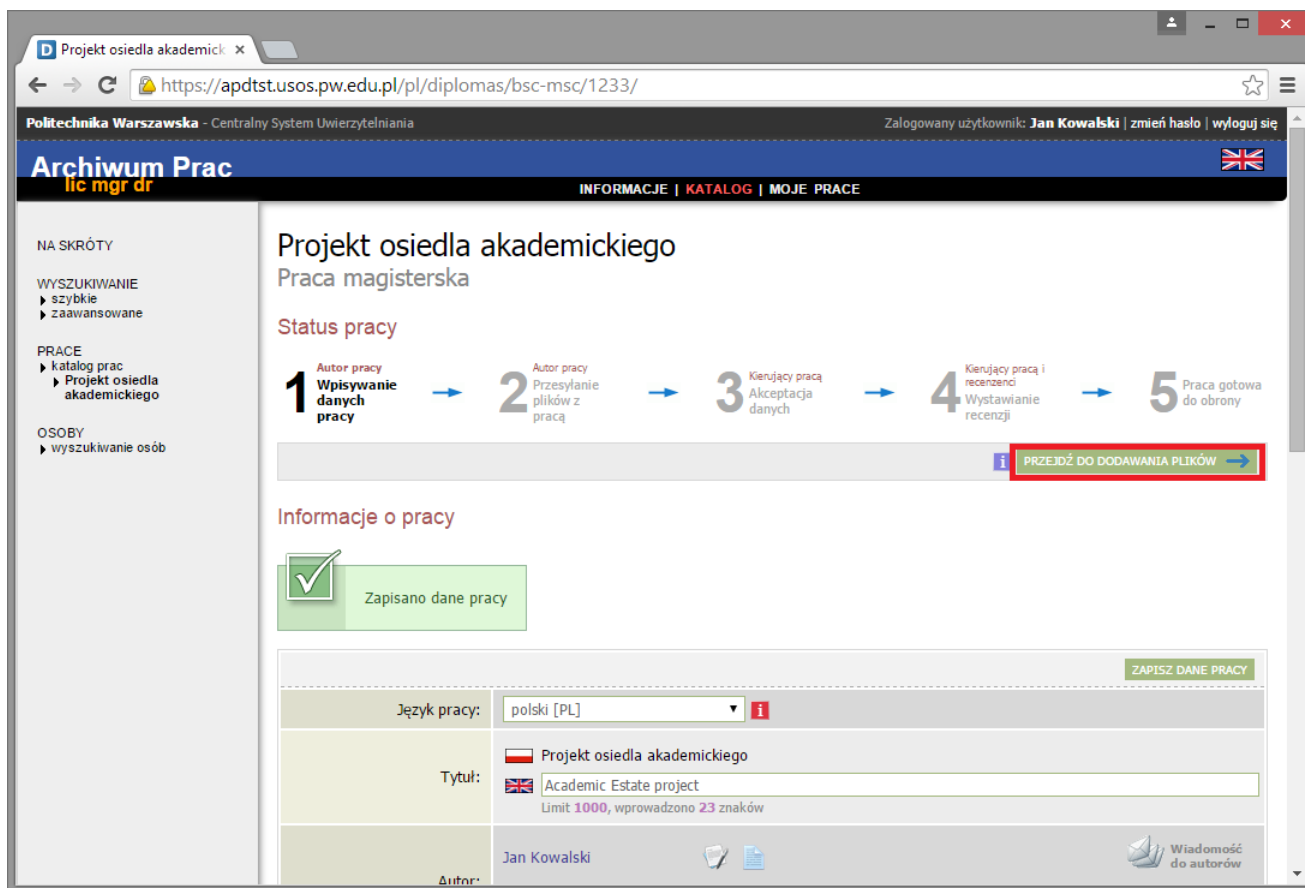
Podręcznik dotyczący obsługi APD jest dostępny po zalogowaniu do APD, w menu INFORMACJE i wybraniu zakładki Materiały.

Archiwum Prac Dyplomowych

Najlepiej działa z przeglądarką FIREFOX :: APD 6.1.0.0-1 (2015-07-03) :: [kontakt](#)

1. Wpisanie danych pracy

Następnie student klika
**PRZEJDŹ DO DODAWANIA
PLIKÓW.**



Projekt osiedla akademickiego
Praca magisterska

Status pracy

1 Autor pracy Wpisywanie danych pracy → 2 Autor pracy Przesyłanie plików z pracą → 3 Kierujący pracą Akceptacja danych → 4 Kierujący pracą i recenzenci Wystawianie recenzji → 5 Praca gotowa do obrony

PRZEJDŹ DO DODAWANIA PLIKÓW

Informacje o pracy

☒ Zapisano dane pracy

ZAPISZ DANE PRACY

Język pracy: polski [PL]

Tytuł: Projekt osiedla akademickiego
Academic Estate project
Limit 1000, wprowadzono 23 znaków

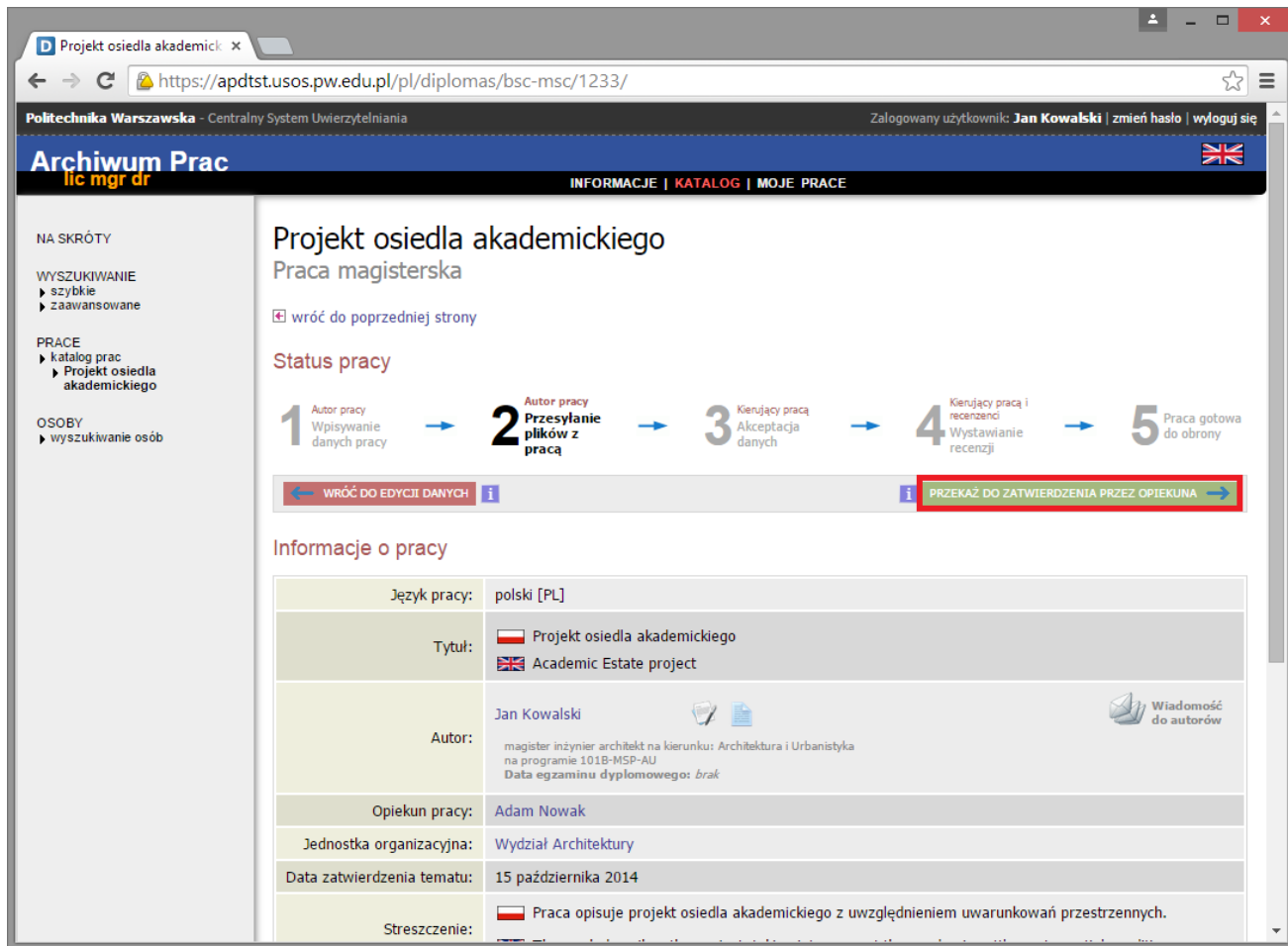
Autor: Jan Kowalski

Wiadomość do autorów

2. Przesłanie plików z pracą

Następnie student klika przycisk **PRZEKAŻ DO ZATWIERDZENIA PRZEZ OPIEKUNA**.

Jest to ostatnia czynność, którą wykonuje student.



Projekt osiedla akademickiego
Praca magisterska

← wróć do poprzedniej strony

Status pracy

1 Autor pracy Wpisywanie danych pracy → 2 Autor pracy Przesyłanie plików z pracą → 3 Kierujący pracą Akceptacja danych → 4 Kierujący pracą i recenzenci Wystawianie recenzji → 5 Praca gotowa do obrony

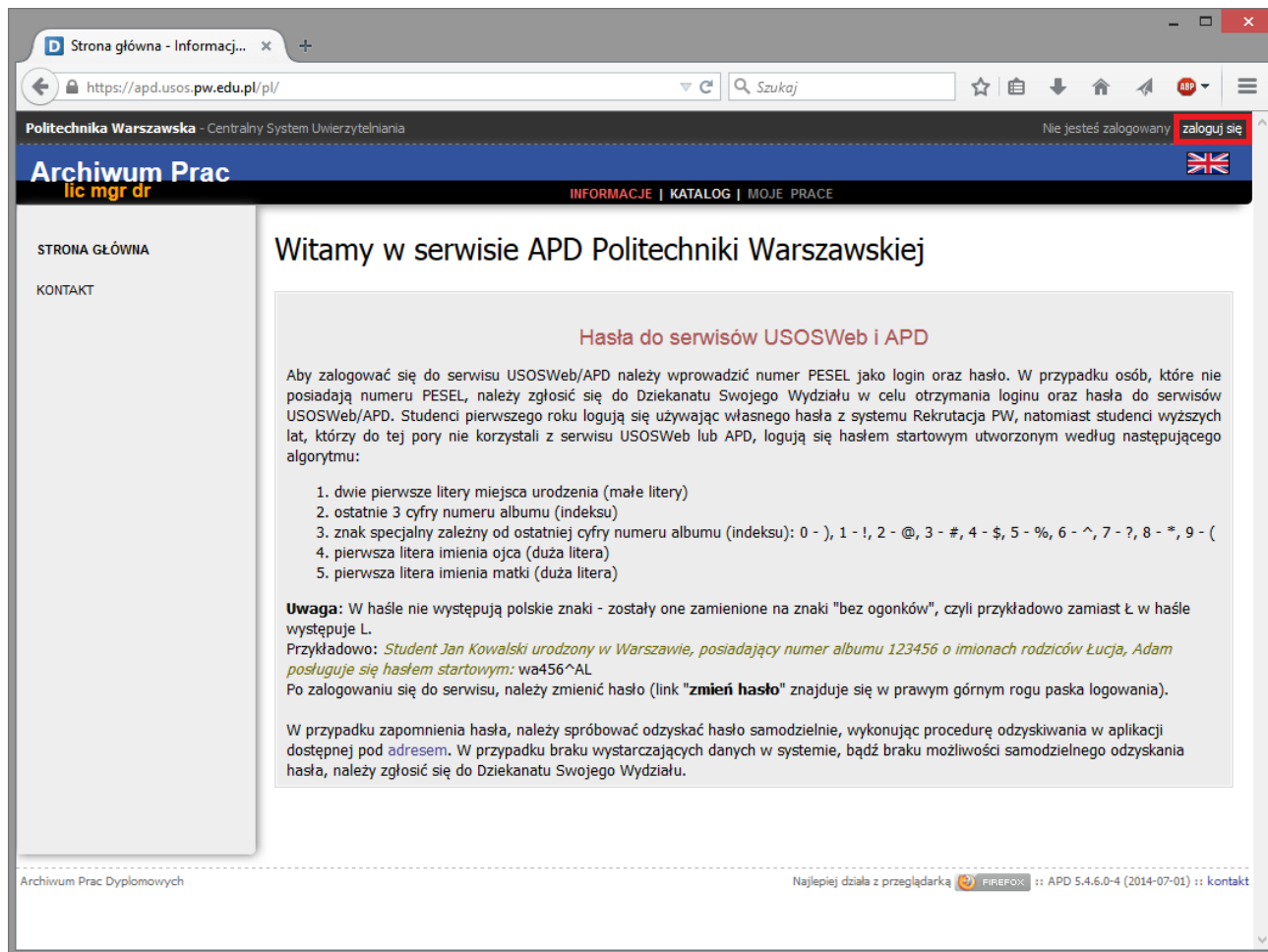
← WRÓĆ DO EDYCJI DANYCH ⓘ ⓘ PRZEKAŻ DO ZATWIERDZENIA PRZEZ OPIEKUNA →

Informacje o pracy

Język pracy:	polski [PL]
Tytuł:	Projekt osiedla akademickiego Academic Estate project
Autor:	Jan Kowalski magister inżynier architekt na kierunku: Architektura i Urbanistyka na programie 101B-MSP-AU Data egzaminu dyplomowego: brak
Opiekun pracy:	Adam Nowak
Jednostka organizacyjna:	Wydział Architektury
Data zatwierdzenia tematu:	15 października 2014
Streszczenie:	Praca opisuje projekt osiedla akademickiego z uwzględnieniem uwarunkowań przestrzennych.

3. Akceptacja pracy w serwisie APD

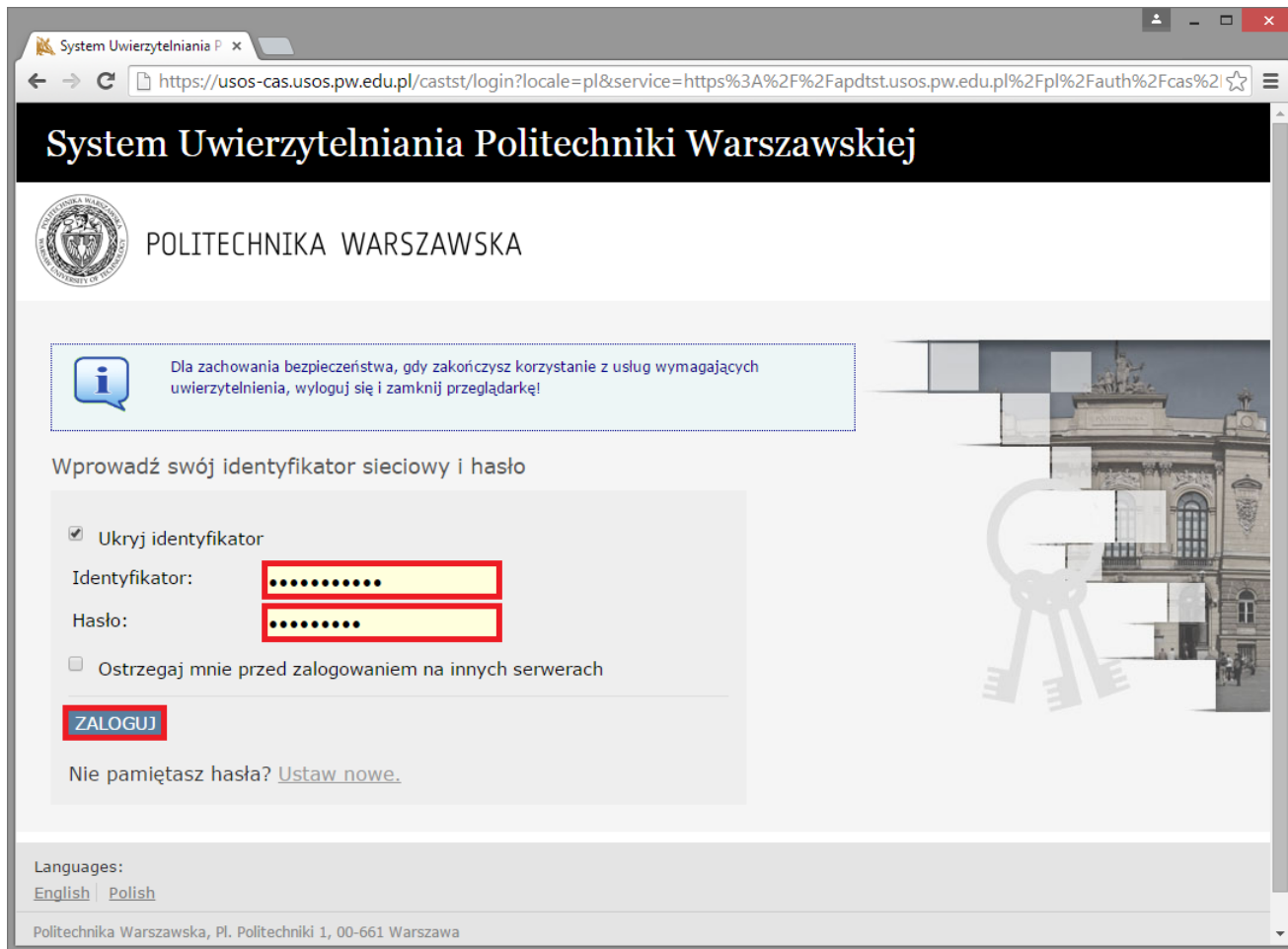
Promotor (opiekun pracy) loguje się do serwisu APD dostępnego pod adresem <https://apd.usos.pw.edu.pl> używając loginu i hasła do serwisu USOSWeb, klikając na link **zaloguj się** znajdujący się na pasku logowania.



The screenshot shows the APD Politechniki Warszawskiej website. The browser address bar displays <https://apd.usos.pw.edu.pl/>. The page header includes the Politechnika Warszawska logo and the text "Centralny System Uwierzytelniania". The main navigation bar features "Archiwum Prac" with a sub-link "lic mgr dr", and a "zaloguj się" button. The page content is titled "Witamy w serwisie APD Politechniki Warszawskiej" and "Hasła do serwisów USOSWeb i APD". It provides instructions on how to log in using a PESEL number as a login and a password based on birth date and album number. A list of symbols to use in the password is provided: 1. dwie pierwsze litery miejsca urodzenia (małe litery), 2. ostatnie 3 cyfry numeru albumu (indeksu), 3. znak specjalny zależny od ostatniej cyfry numeru albumu (indeksu): 0 - , 1 - !, 2 - @, 3 - #, 4 - \$, 5 - %, 6 - ^, 7 - ?, 8 - *, 9 - (, 4. pierwsza litera imienia ojca (duża litera), 5. pierwsza litera imienia matki (duża litera). An example is given: Student Jan Kowalski urodzony w Warszawie, posiadający numer albumu 123456 o imionach rodziców Łucja, Adam posługuje się hasłem startowym: wa456^AL. A note states that Polish characters are replaced with "bez ogonków". At the bottom, there is a footer with "Archiwum Prac Dyplomowych" and "Najlepiej działa z przeglądarką FIREFOX :: APD 5.4.6.0-4 (2014-07-01) :: kontakt".

3. Akceptacja pracy w serwisie APD


W formularzu logowania promotor wprowadza **Identyfikator**, **Hasło** i klika **ZALOGUJ**.




System Uwierzytelniania P x

https://usos-cas.usos.pw.edu.pl/castst/login?locale=pl&service=https%3A%2F%2Fapdtst.usos.pw.edu.pl%2Fpl%2Fauth%2Fcas%2F

System Uwierzytelniania Politechniki Warszawskiej

 POLITECHNIKA WARSZAWSKA

 Dla zachowania bezpieczeństwa, gdy zakończysz korzystanie z usług wymagających uwierzytelnienia, wyloguj się i zamknij przeglądarkę!

Wprowadź swój identyfikator sieciowy i hasło

☒ Ukryj identyfikator

Identyfikator:

Hasło:

☐ Ostrzegaj mnie przed zalogowaniem na innych serwerach

ZALOGUJ

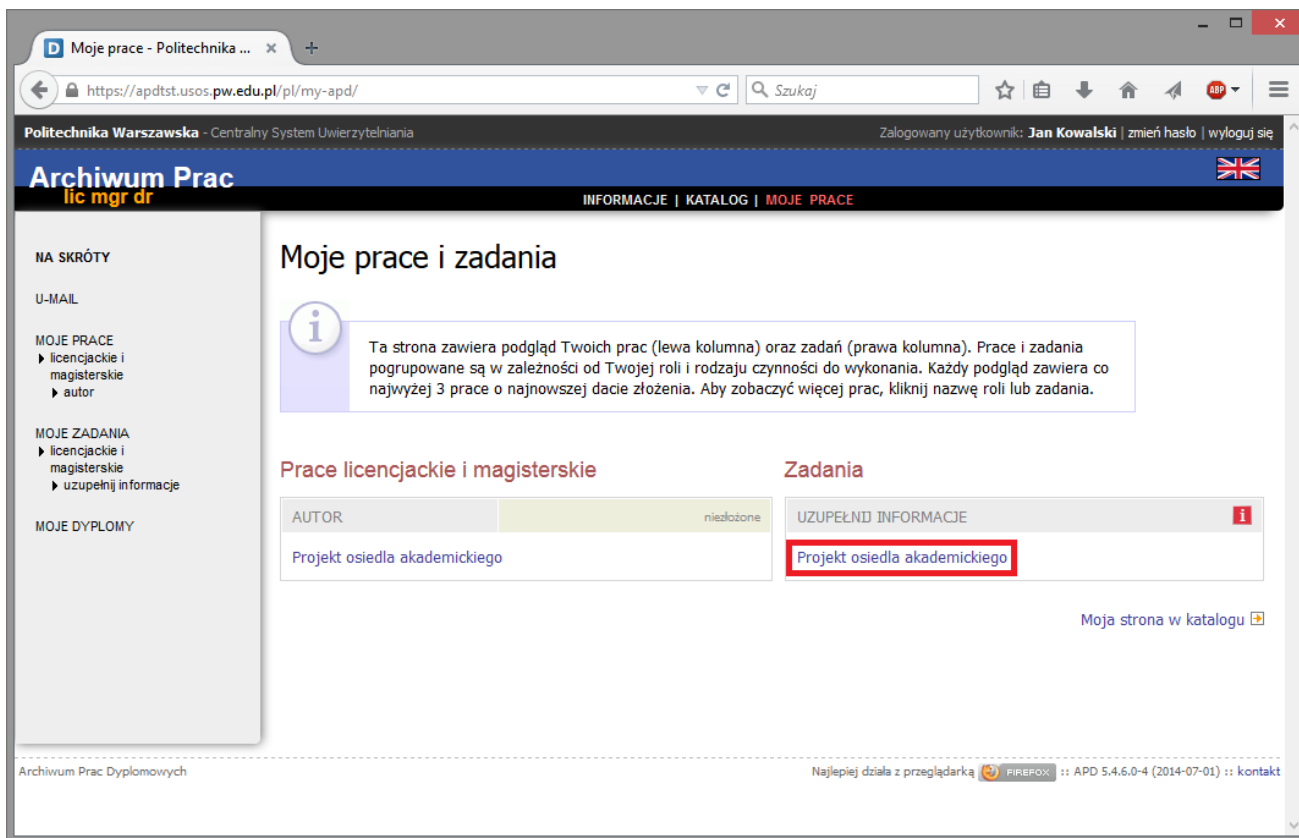
Nie pamiętasz hasła? [Ustaw nowe.](#)

Languages:
[English](#) | [Polish](#)

Politechnika Warszawska, Pl. Politechniki 1, 00-661 Warszawa

3. Akceptacja pracy w serwisie APD

Po zalogowaniu do APD promotor klika w **tytuł pracy dyplomowej** w rubryce **Zadania**.



3. Akceptacja pracy w serwisie APD

Promotor weryfikuje:

1. streszczenie w języku polskim
2. streszczenie w języku angielskim
3. słowa kluczowe w języku polskim
4. słowa kluczowe w języku angielskim
5. plik z pracą

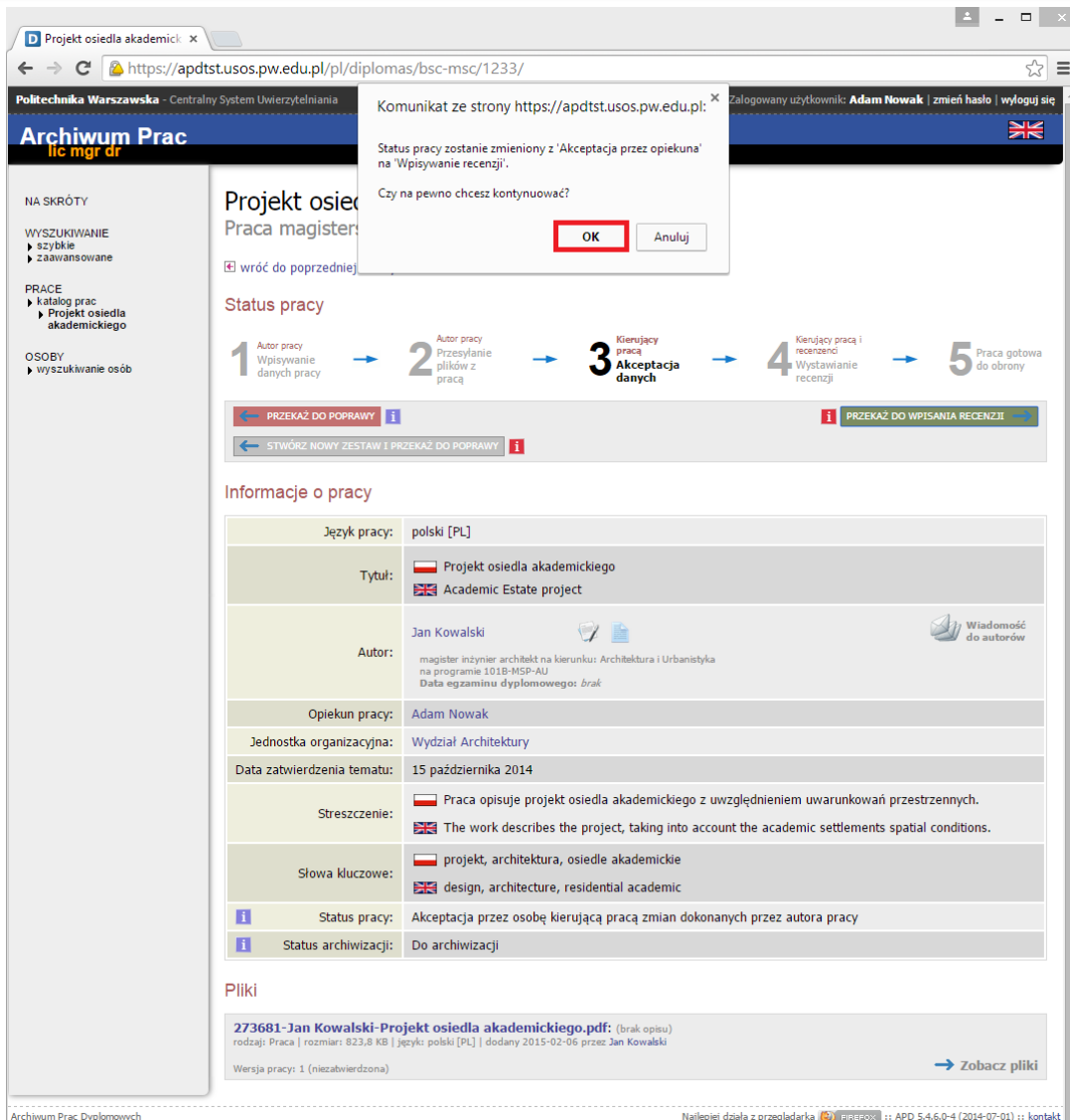
Jeśli powyższe elementy zostały zweryfikowane pomyślnie, promotor klika **~~PRZEJDŹ DO WPISANIA RECENZJI~~**, jeśli natomiast praca wymaga poprawek, promotor klika **PRZEKAŻ DO POPRAWY** (praca wraca do kroku 1 – student musi poprawić dane o pracy i wgrać nową wersję pliku).



The screenshot shows the APD system interface for a student named Adam Nowak. The main section displays the workflow for a master's thesis project. The current step is 'Akceptacja danych' (Data acceptance), which is highlighted in red. The workflow consists of five steps: 1. Autor pracy Wpisywanie danych pracy (Author of the work Data entry), 2. Autor pracy Przesyłanie plików z pracą (Author of the work Uploading files with the work), 3. Kierujący pracą Akceptacja danych (Supervisor of the work Data acceptance), 4. Kierujący pracą i recenzent Wystawianie recenzji (Supervisor of the work and reviewer Issuing reviews), and 5. Praca gotowa do obrony (Work ready for defense). The 'Akceptacja danych' step is the current active step, and the 'PRZEKAŻ DO WPISANIA RECENZJI' button is highlighted in red. Below the workflow, the 'Informacje o pracy' (Work information) section is shown, containing details about the work, including the title, author, supervisor, and keywords. The 'Streszczenie' (Summary) and 'Słowa kluczowe' (Keywords) fields are highlighted in red, indicating they are the focus of the current step. The 'Streszczenie' field contains the text: 'Praca opisuje projekt osiedla akademickiego z uwzględnieniem uwarunkowań przestrzennych.' and 'The work describes the project, taking into account the academic settlements spatial conditions.' The 'Słowa kluczowe' field contains the text: 'projekt, architektura, osiedle akademickie' and 'design, architecture, residential academic'. The 'Status pracy' (Work status) is 'Akceptacja przez osobę kierującą pracą zmian dokonanych przez autora pracy' (Acceptance by the supervisor of changes made by the author of the work). The 'Status archiwizacji' (Archiving status) is 'Do archiwizacji' (For archiving). At the bottom, the 'Pliki' (Files) section shows a file named '273681-Jan Kowalski-Projekt osiedla akademickiego.pdf' (273681-Jan Kowalski-Academic Estate project.pdf) with a size of 823.8 KB, added on 2015-02-06 by Jan Kowalski. The file is highlighted in red. A 'Zobacz pliki' (View files) button is located at the bottom right.

3. Akceptacja pracy w serwisie APD

~~Po obejrzeniu raportu z systemu OSA~~
promotor ostatecznie zatwierdza pracę
przez kliknięcie przycisku **OK**.



The screenshot displays the APD interface for a project titled "Projekt osiedla akademickiego". A modal dialog box is open, asking for confirmation to change the status from "Akceptacja przez opiekuna" to "Wpisywanie recenzji". The "OK" button is highlighted with a red box.

Status pracy

1 Autor pracy Wpisywanie danych pracy → 2 Autor pracy Przesyłanie plików z pracą → 3 Kierujący pracą Akceptacja danych → 4 Kierujący pracą i recenzenci Wystawianie recenzji → 5 Praca gotowa do obrony

Przebieg procesu: PRZEKAŻ DO POPRAWY → STWÓRZ NOWY ZESTAW I PRZEKAŻ DO POPRAWY → PRZEKAŻ DO WPISANIA RECENZJI

Informacje o pracy

Język pracy:	polski [PL]
Tytuł:	Projekt osiedla akademickiego Academic Estate project
Autor:	Jan Kowalski magister inżynier architekt na kierunku: Architektura i Urbanistyka na programie 101B-MSP-AU Data egzaminu dyplomowego: brak
Opiekun pracy:	Adam Nowak
Jednostka organizacyjna:	Wydział Architektury
Data zatwierdzenia tematu:	15 października 2014
Streszczenie:	Praca opisuje projekt osiedla akademickiego z uwzględnieniem uwarunkowań przestrzennych. The work describes the project, taking into account the academic settlements spatial conditions.
Słowa kluczowe:	projekt, architektura, osiedle akademickie design, architecture, residential academic
Status pracy:	Akceptacja przez osobę kierującą pracą zmian dokonanych przez autora pracy
Status archiwizacji:	Do archiwizacji

Pliki

273681-Jan Kowalski-Projekt osiedla akademickiego.pdf: (brak opisu)
rodzaj: Praca | rozmiar: 823,8 KB | język: polski [PL] | dodany 2015-02-06 przez Jan Kowalski

Wersja pracy: 1 (niezatwierdzona)

[Zobacz pliki](#)

Archiwum Prac Dyplomowych

Najlepiej działa z przeglądarką **Firefox** :: APD 5.4.6.0-4 (2014-07-01) :: kontakt